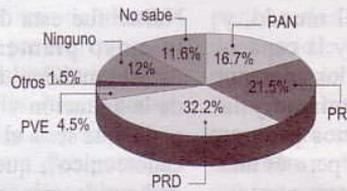


Elección del jefe de gobierno del D.F.

Encuesta preelectoral

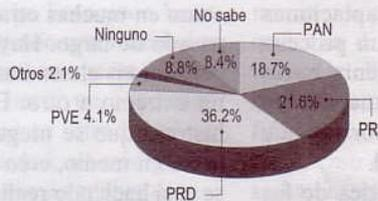
INTENCIÓN DE VOTO

(Entrevista en vivienda)



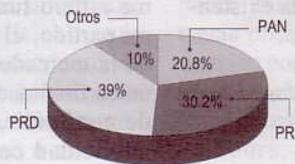
INTENCIÓN DE VOTO

(Entrevista en vía pública)



INTENCIÓN DE VOTO

(Pronóstico de Berumen y Asociados)



INTERVALOS DE CONFIANZA AL 95%

Intención de voto a favor del partido	Entrevista en las viviendas de ciudadanos seleccionados con esquema probabilístico	Entrevista en la vía pública, muestreo por cuotas de edad y sexo
PAN	14.7-18.6%	16.3-21.2%
PRI	18.6-24.5%	19.1-24.2%
PRD	29.3-35.0%	33.7-38.7%
PVE	3.2-5.9%	3.0-5.2%
Otros	0.7-2.2%	1.3-2.8%
Ninguno	10.2-13.8%	7.2-10.5%
No sabe	9.3-13.9%	6.6-10.3%

Vitrina metodológica

Levantamiento: 9-11 de mayo de 1997; **tipo de entrevista:** dos muestras independientes de 1250 ciudadanos. La primera muestra de ciudadanos se seleccionó a partir de una muestra probabilística de viviendas, con un esquema de muestreo estratificado por delegación y distrito electoral, con tres etapas de selección (125 secciones electorales con probabilidad proporcional al tamaño de su padrón, 2 manzanas por sección electoral en muestra, y 5 viviendas por manzana), y una para los ciudadanos dentro de las viviendas seleccionadas (se enumeran a todos los ocupantes de 18 años o más de edad, y se selecciona a uno de ellos de manera aleatoria para ser entrevistado directamente en su hogar). Se realizaron al menos 4 visitas a la vivienda de ciudadanos difíciles de localizar para lograr entrevistarlos directamente. La segunda muestra de 1250 ciudadanos se seleccionó en las mismas secciones electorales y en las mismas manzanas que la anterior, pero se realizó en la vía pública, siguiendo un esquema de muestreo por "cuotas" según grupos de edad y sexo, y filtrando a los ciudadanos interceptados respecto a su residencia dentro de la sección seleccionada. **Intervalos de confianza:** al 95%.